

ein Scrapbook

...besonderer Art

...auch **Bastelalben oder Schnipselbücher** genannt,
die aus Texten, Bildern /Fotos und Dekorationen entstehen.
Die Kreativität kennt da keine Grenzen.

*Im Internet findet man zahlreiche freie Grafiken im *.png-Format,
die man downloaden kann. Du mußt nur den Suchbegriff eingeben!
Dann brauchst du die Datei nur noch auszudrucken und ausschneiden.*

Du benötigst für dein Scrapbook einige Materialien:
Klebstoff, Schere, Bildmaterial, evtl. Sticker und
Papierbogen, die du als Dekoration nutzen kannst.

Oft werden Ringbücher oder Fotoalben als Grundlage dazu verwendet.

Ein Scrapbook kann viele Themen haben:
Beispielsweise als Reisetagebuch, Geburtstagsgruß oder Familienalbum.
Jedes so kreierte Buch ist ein ganz besonderes Unikat!

Hier bekommst du eine vereinfachte Möglichkeit,
ein Scrapbook zu erstellen und kennen zu lernen.



Link: <https://de.wikipedia.org/wiki/Scrapbooking>

Beispielseite

Hier eigenen Text ergänzen!

*Auf den folgenden Seiten
können Motive ausgewählt
und ausgeschnitten werden,
um sie auf einer neuen Seite
einzukleben. Viel Spaß!*

Habe Spaß am Leben!!!



^{Herzlichen}
Glückwunsch

^{Happy}
Birthday

Have a nice day!

Danke schön!

Frohes Fest!



Glückliche Träume

Träumhafte  Erinnerungen...

**Lebenswerte Momente:
Glück-Liebe-Zeit**

Du bist toll! 

^{Habe}
Spaß am Leben!!!



Gewünschte Seite ausdrucken, Motiv auswählen und großzügig ausschneiden.



Dann Motiv auf neue Seite einkleben und mit weiteren Motiven ergänzen bis eine Karte wunschgemäß fertig ist.

